

	PROCEDIMIENTO DE GESTIÓN LEGAL	Código	SAIC-UNAB-E-GOB-P03
		Fecha Emisión	22-09-2023
		Versión	3
		Página	1 de 13



PROCEDIMIENTO DE GESTIÓN LEGAL

EL PRESENTE DOCUMENTO HA SIDO DESARROLLADO PARA USO EXCLUSIVO DE LOS EMPLEADOS DE LA UNIVERSIDAD ANDRÉS BELLO QUIENES DEBERÁN MANTENER Estricta RESERVA FRENTE A TERCEROS RESPECTO DEL CONTENIDO DEL DOCUMENTO, EN CONSECUENCIA, UNIVERSIDAD ANDRÉS BELLO, NO ASUME RESPONSABILIDADES RESPECTO DE SU USO INADECUADO Y/O POR PERSONAS NO AUTORIZADAS.

 Universidad Andrés Bello <small>Conectar · Innovar · Liderar</small>	PROCEDIMIENTO DE GESTIÓN LEGAL	Código	SAIC-UNAB-E-GOB-P03
		Fecha Emisión	22-09-2023
		Versión	3
		Página	2 de 13

ÍNDICE O CONTENIDO

1. OBJETIVOS.....	3
2. ALCANCE Y GRUPOS DE INTERÉS – PARTES INTERESADAS.....	3
3. ROLES Y RESPONSABILIDADES.....	3
4. ELEMENTOS DE ENTRADA	4
5. PROCESO DE SOLICITUD DE GESTIÓN LEGAL	4
5.1 SUBPROCESO SOLICITUD DE GESTIÓN LEGAL	4
5.1.1 DESCRIPCIÓN DE LAS ACTIVIDADES SOLICITUD DE GESTIÓN LEGAL.....	4
5.1.2 DIAGRAMA DE PROCESO SOLICITUD DE GESTIÓN LEGAL.....	9
5.2 SUBPROCESO ADMINISTRACIÓN DE CONTRATO	10
5.2.1 DESCRIPCIÓN DE ACTIVIDADES DEL SUBPROCESO ADMINISTRACIÓN DE CONTRATO.....	10
5.2.2 DIAGRAMA DE SUBPROCESO DE ADMINISTRACIÓN DE CONTRATOS	12
6. ELEMENTOS DE SALIDA.....	12
7. INDICADORES DEL PROCESO	12
8. REGISTROS	13
9. PROTOCOLIZACIÓN	13
10. CONTROL DE CAMBIOS.....	13

	PROCEDIMIENTO DE GESTIÓN LEGAL	Código	SAIC-UNAB-E-GOB-P03
		Fecha Emisión	22-09-2023
		Versión	3
		Página	3 de 13

1. OBJETIVOS

El objeto del proceso de gestión legal es proteger los intereses de la Universidad, y asegurar que cualquier compromiso de recursos de esta sea preparado, negociado, revisado, aprobado, ejecutado, informado, registrado y mantenido por la unidad respectiva junto a la Secretaría general.

El procedimiento tiene por finalidad definir y formalizar los roles, actividades y responsabilidades del proceso de Solicitud de Gestión Legal, para cada uno de los participantes de dicho proceso. Asimismo, regular el proceso de administración de contratos, que consiste en un sistema que genera alarmas previas de término o renovación de contratos a los responsables de estos, con el objeto de generar las acciones correspondientes.

2. ALCANCE Y GRUPOS DE INTERÉS – PARTES INTERESADAS

El proceso tributa al Macro proceso de Gobierno Institucional de carácter estratégico en el Sistema de Aseguramiento Interno de la Calidad definido por la Universidad Andrés Bello.

Los grupos de interés involucrados en este proceso corresponden a Colaboradores y Directivos.

Este procedimiento es aplicable a todas las áreas de la Universidad y considera dos elementos:

- Solicitud de Gestión Legal: Sistema que considera la preparación, revisión, aprobación, administración, informe, registro y archivo de un contrato del cual la Universidad sea parte.
- Administración del Contrato: Sistema que genera avisos previos de término o renovación de los contratos a los usuarios responsable.

3. ROLES Y RESPONSABILIDADES

<i>Rol</i>	<i>Responsabilidad</i>
Usuario Solicitante – Unidades UNAB Universidad Andrés Bello	Realizar la Solicitud de Gestión Legal para todos los Contratos de su Unidad. Gestionar y enviar información exigida y /o que pudiera ser necesaria. Obtener versión Borrador de Contrato con el Proveedor Gestionar Firma del Proveedor, de acuerdo con la tarea asignada por el Sistema. Gestionar Firmas Internas de Contrato.
Encargado de Prevención de Delitos Secretaría General	Realizar Validación Listas Sancionados y PEP Adjuntar Informe de Validación de Cumplimiento al Formulario de Solicitud de Gestión Legal.
Director Administrativo Vicerrectoría Económica	Autorizar Presupuesto de Contratos, ya sea por sistema o vía e mail adjunto en formulario de solicitud de contratos.
Decano o Director General Universidad Andrés Bello	Autorizar o rechazar Solicitud de Gestión Legal, ya sea por sistema o vía e mail adjunto en formulario de solicitud.
Secretaría General Universidad Andrés Bello	Recibir Solicitud de Gestión Legal, de acuerdo con la tarea asignada por el Sistema. Asignar Solicitud de Gestión Legal a Abogado. Solicitar información adicional a la ingresada en el Formulario de Solicitud de Gestión Legal (Eventualmente). Redactar contrato, convenio o documento solicitado. Aprobar Contrato en versión final, de acuerdo con la tarea asignada por el Sistema.

	PROCEDIMIENTO DE GESTIÓN LEGAL	Código	SAIC-UNAB-E-GOB-P03
		Fecha Emisión	22-09-2023
		Versión	3
		Página	4 de 13

<i>Rol</i>	<i>Responsabilidad</i>
Director General de Contabilidad – Vicerrectoría Económica	Realizar Análisis Financiero para cada Solicitud de Gestión Legal, de acuerdo con los formatos definidos. Adjuntar Análisis Financiero al Formulario de Solicitud de Gestión Legal. Realizar la Evaluación FAS13 cuando se trate de contratos de arriendo. Adjuntar Evaluación FAS13 al Formulario de Solicitud de Gestión Legal.
Vicerrectores del área Universidad Andrés Bello	Aprobar Contrato en versión final, de acuerdo con la tarea asignada por el Sistema.
Representantes Legales UNAB	Firmar Contratos.
Director de Archivo Universitario Secretaría General	Archivar Contrato Físico, de acuerdo con la Estructura de Archivo y Base de Datos de Contrato.
Administrativo de Archivo Secretaría General	Digitalizar Contrato Físico Firmado Almacenar PDF en Repositorio Digital Enviar Contrato Físico a Director de Archivo Universitario Enviar Contrato en PDF a Administrador de Contratos.

4. ELEMENTOS DE ENTRADA

Nombre documento	Origen
Formulario SGL y adjuntos	Proceso Solicitud de Gestión Legal y Administración de Contratos
Notificación de tarea	Proceso Solicitud de Gestión Legal y Administración de Contratos
Política de Administración de Contratos	Secretaría General

5. PROCESO DE SOLICITUD DE GESTIÓN LEGAL

5.1 SUBPROCESO SOLICITUD DE GESTIÓN LEGAL

5.1.1 DESCRIPCIÓN DE LAS ACTIVIDADES SOLICITUD DE GESTIÓN LEGAL

1. Realizar solicitud de gestión legal

El Usuario Solicitante – Unidades UNAB deberá ingresar la Solicitud de Gestión Legal en Sistema de Contratos. Deberá completar el Formulario de Solicitud de Gestión Legal de acuerdo con el Anexo 01 – Formulario de Solicitud de Gestión Legal y adjuntar en PDF la información requerida.

Usuario Solicitante deberá completar los campos obligatorios del Formulario, indicados con un asterisco (*). Deberá indicar en el Formulario de Solicitud de Gestión Legal.

Entre los campos obligatorios a completar se encuentra la obligación de adjuntar al formulario un email con: a) la aprobación de la solicitud de contrato emitida por el Director General o Decano dueño del centro de costos del que dependa la operación, b) La aprobación del Director Administrativo de quien depende el centro de costos en cuestión.

En caso de tratarse de un contrato de arriendo de bienes inmuebles o de bienes muebles, el solicitante podrá adjuntar al formulario la prueba de FAS13, para su consiguiente revisión y aprobación por el Director General de Contabilidad.

En caso de tratarse de un contrato de Proyecto de TI o requiera el uso de tecnología, el solicitante lo deberá indicar en el formulario, lo cual generará un email de aviso automático al director de TI para su aprobación o comentarios.

 Universidad Andrés Bello <small>Conectar · Innovar · Liderar</small>	PROCEDIMIENTO DE GESTIÓN LEGAL	Código	SAIC-UNAB-E-GOB-P03
		Fecha Emisión	22-09-2023
		Versión	3
		Página	5 de 13

Una vez completada la información, deberá Enviar la Solicitud de Gestión Legal presionando el Botón ENVIAR SOLICITUD DE GESTIÓN LEGAL, del Formulario. La validación del Formulario se enviará en al Encargado de Prevención de Delitos para Validación de Cumplimiento MPD.

2. Validar MPD, partes relacionadas y conflictos interés

Encargado de Prevención de Delitos recibirá una Tarea a través del Sistema, al objeto de realizar las Validaciones correspondientes a Cumplimiento del Modelo de Prevención de Delitos y generar el Informe correspondiente.

Encargado de Prevención de Delitos deberá adjuntar el Informe de Validación de Cumplimiento al Formulario de Solicitud de Gestión Legal en la Sección Validación de Cumplimiento MPD, como registro de la validación. Podrá además incorporar comentarios en el Campos Observaciones, de la misma Sección. Finalmente, presionar el Botón ENVIAR DATOS, del Formulario.

3. Autorizar contratos con partes relacionadas y conflictos interés

Abogado deberá revisar que el Formulario de Solicitud de Gestión Legal, tenga marcadas las opciones (si corresponden) de:

- Contratos Antedatados: Usuario Solicitante deberá adjuntar al Formulario de Solicitud de Gestión Legal, la autorización obtenida con el Rector / Prorector. En caso de no tener autorización, el abogado detendrá la gestión del contrato y solicitará al solicitante que obtenga la autorización respectiva. Una vez obtenida la autorización, se seguirá el proceso de aprobación.
- Empresa Relacionada. Secretario General deberá gestionar la autorización correspondiente con la Junta Directiva, previa a la Aprobación del Contrato.
- Aprobaciones Adicionales: de acuerdo con el Tipo de Documento seleccionado en el Formulario, Abogado deberá gestionar y adjuntar Aprobaciones Adicionales.

4. Autorizar presupuesto contrato

Director Administrativo recibirá una Tarea a través del Sistema, para Autorizar Presupuesto de Contrato de acuerdo con la información de Centro de Costos y Cuenta Contable, ingresada en el Formulario de Solicitud de Gestión Legal. Eventualmente, Director Administrativo deberá adjuntar PDF con la Aprobación Presupuestaria.

Para el caso de Proyectos de Investigación, el Director de Administración y Gestión de Proyectos deberá ser parte de la Autorización Presupuestaria del Convenio, de acuerdo con Centro de Costos de Proyecto.

Director Administrativo y/o Gestión de Proyectos deberá Validar la Solicitud de Gestión Legal en el Sistema, presionando el Botón AUTORIZAR SOLICITUD DE GESTIÓN LEGAL, del Formulario.

5. Resolver observaciones a SGL

Abogado deberá resolver todas las observaciones en SGL antes de solicitar Autorización final de Gestión Legal.

6. Autorizar solicitud de gestión legal

Decano o Director General recibirá una Tarea a través del Sistema, para Autorizar Solicitud o eventualmente corregir una SGL. Decano o Director General deberá autorizar la Solicitud de Gestión Legal. Podrán, eventualmente, solicitar información adicional al solicitante que esté

	PROCEDIMIENTO DE GESTIÓN LEGAL	Código	SAIC-UNAB-E-GOB-P03
		Fecha Emisión	22-09-2023
		Versión	3
		Página	6 de 13

solicitando la Gestión Legal. Decano o Director General deberá considerar, además, el Informe de Validación de Cumplimiento relacionado con el Proveedor, entregado por el Encargado de Prevención de Delitos.

Decano o Director General deberá Aprobar la Solicitud de Gestión Legal en el Sistema, presionando el Botón AUTORIZAR SOLICITUD DE GESTIÓN LEGAL, del Formulario.

En caso de rechazar la Solicitud de Gestión Legal, Decano o Director General deberá presionar el Botón RECHAZAR SOLICITUD DE GESTIÓN LEGAL y agregar comentarios al Rechazo de SGL. Este rechazo generará una Tarea al Usuario Solicitante quien deberá resolver el rechazo de SGL con el Director General correspondiente, modificar la información del Formulario de Solicitud de Gestión Legal y reenviar la Solicitud de Gestión Legal a Autorización.

7. Recibir solicitud de Gestión legal. Asignar a Abogado

El Secretario General, una vez generadas las Validaciones de Modelo de Prevención de Delito (Encargado de Prevención de Delitos), y Autorización de Presupuesto (Director Administrativo), Autorización del Contrato (Decano o Director General) adjuntadas por el solicitante en el formulario de inicio, recibirá la Solicitud de Gestión Legal, como Tarea a través del Sistema. Secretario General asignará la Solicitud de Gestión Legal al Abogado encargado.

8. Elaborar Borrador de Contrato

Abogado deberá revisar que el Formulario de Solicitud de Gestión Legal, tenga marcadas las opciones (si corresponden) de:

- Contratos Antedatados: Usuario Solicitante deberá adjuntar al Formulario de Solicitud de Gestión Legal, la autorización obtenida con el Rector / Prorector. En caso de no tener autorización, el abogado detendrá la gestión del contrato y solicitará al solicitante que obtenga la autorización respectiva. Una vez obtenida la autorización, se seguirá el proceso de aprobación.
- Empresa Relacionada. Secretario General deberá gestionar la autorización correspondiente con la Junta Directiva, previa a la Aprobación del Contrato.
- Aprobaciones Adicionales: de acuerdo con el Tipo de Documento seleccionado en el Formulario, Abogado deberá gestionar y adjuntar Aprobaciones Adicionales.

Abogado deberá redactar el primer Borrador de Contrato y enviar dicha versión al Usuario Solicitante. De igual modo, requerirá al solicitante que complete y gestione las firmas que correspondan de una Planilla de Aprobación de Desviación (P.A.D.), en caso de constatar que los servicios correspondientes a la solicitud iniciaron sin contar previamente con un contrato debidamente firmado por todas las partes.

9. Resolver observaciones de Contrato

El Usuario Solicitante deberá revisar que el contrato se ajuste a lo solicitado y autorizado por el Vicerrector correspondiente y obtener la aprobación de la Contraparte. Usuario Solicitante deberá enviar a Abogado el documento con comentarios en Control de Cambios en la misma versión Word (si corresponde) y, además, remitirá en original o escaneada vía mail al Abogado la P.A.D. debidamente completada y firmada por todas las autoridades de rigor, si fuere procedente.

Abogado deberá obtener Versión Borrador de Contrato de acuerdo con los comentarios enviados por Usuario Solicitante. En caso de que no sea posible aceptar cambios o modificaciones propuestas, lo devolverá al solicitante con explicación al respecto.

	PROCEDIMIENTO DE GESTIÓN LEGAL	Código	SAIC-UNAB-E-GOB-P03
		Fecha Emisión	22-09-2023
		Versión	3
		Página	7 de 13

El Usuario Solicitante debe resguardar que el plazo para contar con el contrato aprobado por el Abogado en esta etapa no debe superar los 20 días hábiles desde la creación de solicitud de contrato.

10. Enviar borrador a DG Contabilidad

En caso de estar de acuerdo con los cambios realizados o no haber comentarios, Abogado deberá enviar versión Borrador de Contrato al Director General de Contabilidad, para realizar Análisis de Impacto Financiero y/o Prueba FAS13 en los contratos que corresponda. Para ello, deberá adjuntar Versión Borrador de Contrato en Word al Formulario de SGL y presionar el Botón ENVIAR A VALIDACIÓN DE IMPACTO FINANCIERO / FAS13.

11. Realizar análisis de impacto financiero y/o FAS13

Director General de Contabilidad recibirá una Tarea a través del Sistema, para realizar Análisis de Impacto Financiero / FAS13, de acuerdo con el Formato correspondiente. Director General de Contabilidad deberá adjuntar Análisis de Impacto Financiero al Formulario, como documento en PDF.

En los contratos de arriendo de bienes inmuebles y muebles el Director General de Contabilidad deberá revisar y aprobar la Prueba FAS13 adjuntada por el solicitante en el formulario de inicio o generarlo y aprobarlo. Eventualmente, Director General de Contabilidad podrá sugerir la revisión del Contrato por Rechazo de Prueba FAS13, para lo cual deberá adjuntar sus observaciones en el Contrato en Versión Borrador (Word), adjuntarlo al Formulario de SGL y presionar el Botón RECHAZAR POR PRUEBA FAS13. Dicho Rechazo generará una Tarea al solicitante, quien deberá gestionar la revisión de las condiciones del Contrato con Usuario Solicitante.

En caso de Aprobar la Solicitud de Gestión Legal, de acuerdo con el Análisis de Impacto Financiero, y Prueba FAS13, Director General de Contabilidad deberá adjuntar Análisis de Impacto Financiero (PDF) y Prueba FAS13 (PDF) y presionar el Botón ENVIAR A APROBACIÓN FINAL DE SECRETARIO GENERAL, del Formulario.

12. Revisar aprobaciones especiales

El abogado recibe y revisa las aprobaciones especiales, para su aprobación si es que corresponden a la SGL.

13. Aprobar contrato (Documento)

Una vez validadas las Aprobaciones Especiales (si corresponden a la SGL), Abogado deberá Aprobar el Contrato en el Sistema. Para ello, deberá adjuntar Versión Final de Contrato (PDF) y presionar el Botón APROBAR CONTRATO del Formulario de Solicitud de Gestión Legal.

Abogado recibirá una Tarea a través del Sistema, para Aprobar el Contrato. En primer lugar, Abogado deberá Revisar la existencia de Aprobaciones Especiales de SGL (PDF Adjunto) correspondientes a Contratos Antedatados. Para el caso de Contratos entre Empresas Relacionadas, Abogado deberá informar a Secretario General, quien deberá gestionar la autorización correspondiente con la Junta Directiva.

En ningún caso el abogado otorgará la aprobación final de un contrato si el solicitante no ha completado y remitido una P.A.D. debidamente firmada por todas las autoridades de rigor, de ser procedente conforme a este Procedimiento.

	PROCEDIMIENTO DE GESTIÓN LEGAL	Código	SAIC-UNAB-E-GOB-P03
		Fecha Emisión	22-09-2023
		Versión	3
		Página	8 de 13

14. Revisar contrato (Documento)

Vicerrector de Área recibirá una Tarea a través del Sistema, para Aprobar el Contrato en su versión final. Vicerrector deberá aprobar la versión final del Contrato presionando el Botón APROBAR CONTRATO del Formulario de Solicitud de Gestión Legal.

15. Gestionar firmas proveedor / contraparte

Usuario Solicitante recibirá una Tarea a través del Sistema, para Gestionar las Firmas del Proveedor del Contrato en su Versión Final. Usuario Solicitante deberá imprimir el Contrato desde el Sistema y solicitar las firmas a Proveedor / Contraparte en el documento Físico.

16. Gestionar firmas internas

El solicitante luego de gestionar la firma de la contraparte deberá finalizar con la firma de los apoderados UNAB. Una vez obtenidas las Firmas, entregará el Contrato Físico Firmado, en las copias que correspondan, a Abogado (Secretaría General) para Digitalización y Archivo y cerrará la ejecución de la tarea presionando el Botón FINALIZAR FIRMAS UNAB, del Formulario de Solicitud de Gestión Legal.

17. Digitalizar contrato firmado

Administrativo de Archivo recibirá de Abogado los Originales de Contrato Firmado, para Digitalización, Archivo físico y Digital y posterior Cierre de SGL. Administrativo de Archivo deberá digitalizar Contrato Firmado por Proveedor y Representantes UNAB.

18. Enviar contrato físico a archivo universitario

Una vez digitalizado el Contrato, Administrativo de Archivo deberá entregar el Contrato Físico Firmado a Director de Archivo Universitario, para Archivo.

19. Archivar contrato físico

Director de Archivo Universitario recibirá de Administrativo de Archivo el Contrato Físico Firmado, para Archivo. Director de Archivo Universitario deberá archivar el contrato de acuerdo con la Estructura de Archivo previamente definida.

20. Almacenar PDF en Repositorio. Cerrar SGL

El Administrativo de Archivo deberá almacenar Contrato en PDF en Sistema Digital de Archivo (Navegador de Contratos). Administrativo de Archivo deberá registrar la información de Contratos en Base de Datos de Contratos.

Administrativo de Archivo deberá ingresar a Sistema de Contratos para adjuntar PDF de Contrato Firmado a la Solicitud de Gestión Legal y finalizar el proceso dando de alta el Contrato en Sistema de Contratos, presionando el Botón FINALIZAR SOLICITUD DE GESTIÓN LEGAL.

La Finalización de la SGL a través del Sistema, generará un Correo Electrónico a todos los involucrados en dicha SGL, dando por cerrado el Proceso de Solicitud de Gestión Legal.

21. Informar nuevo contrato a SSC

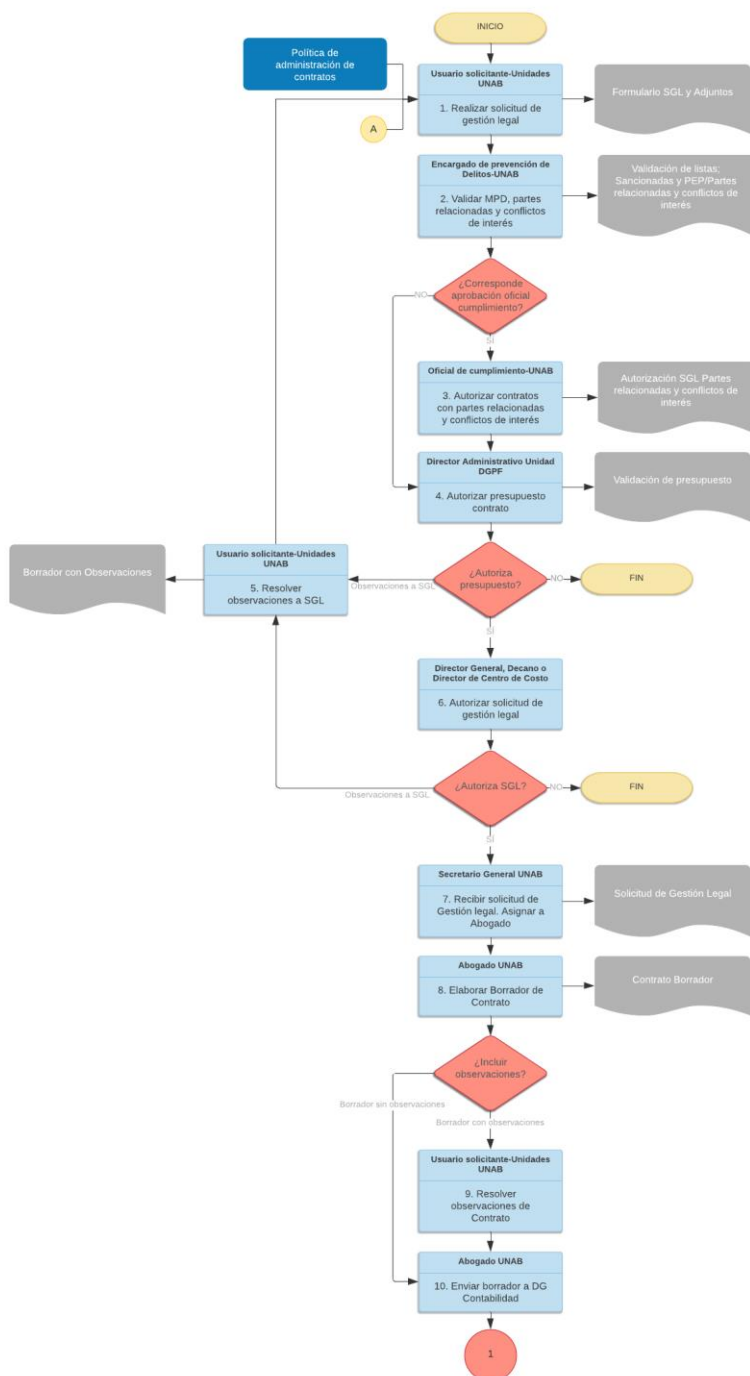
Administrativo de Archivo deberá informar nuevo contrato a Shared Services Center

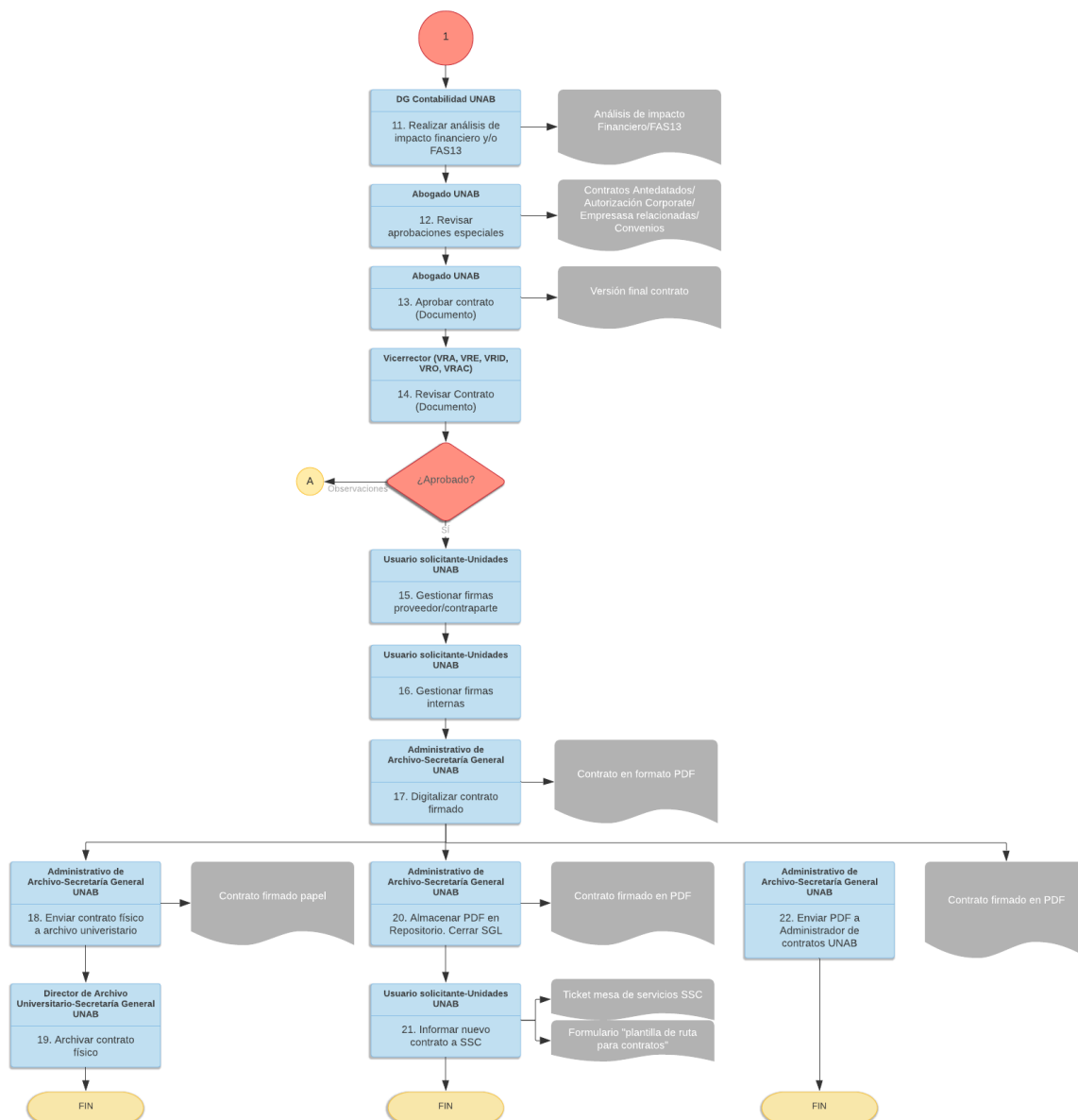
22. Enviar PDF a Administrador de contratos UNAB

Administrativo de Archivo deberá subir las fechas del contrato al sistema de Contract Manager.

En esta etapa se deberá completar el formulario de solicitud Legal con las Fechas reales de celebración del contrato, con el inicio y término de este.

5.1.2 DIAGRAMA DE PROCESO SOLICITUD DE GESTIÓN LEGAL





5.2 SUBPROCESO ADMINISTRACIÓN DE CONTRATO

5.2.1 DESCRIPCIÓN DE ACTIVIDADES DEL SUBPROCESO ADMINISTRACIÓN DE CONTRATO

1. Recibir notificación de tarea

Responsable de cada contrato recibirá notificación de avisos o alertas vía mail recordando el pronto vencimiento o renovación de contrato, con el objeto de que generen las acciones correspondientes. Estas alertas serán generadas por el Administrador de Contratos a través del Sistema de Administración de Contratos. (Se considerarán todos los contratos de servicios, arriendo, académicos, de prestación de servicios y convenios internacionales)

La frecuencia de los avisos estará determinada por:

	PROCEDIMIENTO DE GESTIÓN LEGAL	Código	SAIC-UNAB-E-GOB-P03
		Fecha Emisión	22-09-2023
		Versión	3
		Página	11 de 13

a) Contratos de plazo fijo:

Se debe enviar un recordatorio al responsable del contrato del término del contrato con 90 días de anticipación a la fecha, con el objeto de querer generar un nuevo contrato, modificarlo o que cumpla su vigencia según el plazo prescrito.

b) En caso de contratos renovables automáticamente:

- 120 días de anticipación a la renovación al usuario dueño del contrato
- Si no ha habido gestiones, aviso con 90 días de anticipación a la renovación del contrato al responsable del contrato, al Director Administrativo y al Director General o Decano respectivo
- Si no ha habido gestiones, aviso con 60 días de anticipación a la renovación, al responsable del contrato, al Director Administrativo, al jefe del Director Administrativo, al Director General o Decano respectivo y al Vicerrector correspondiente.

En caso de que el contrato quiera darse término, modificarlo, debe generarse la correspondiente solicitud de gestión legal.

c) Para los contratos Indefinidos:

Se enviarán avisos cada 6 meses a los solicitantes de los contratos con el objeto de que vea la pertinencia de dar término o modificar el contrato.

2. *Revisar panel de control administración de contratos*

Responsable de cada contrato deberá además revisar Panel de Control de Administración de Contratos y definir las acciones a ejecutar para cada Contrato, si corresponde.

3. *Ingresar gestión en sistema adm. Contratos*

Responsable de cada contrato deberá ingresar gestión en Sistema de Administración de Contratos, una vez revisado el estado del Contrato.

4. *Ingresar Nueva solicitud de gestión legal*

Responsable de cada contrato deberá ingresar Nueva Solicitud de Gestión Legal, en relación con lo definido.

Si corresponde a Término de Contrato, el responsable de contrato deberá solicitar un término de contrato mediante SGL. Esta solicitud deberá ser aprobada por el dueño del centro de costos (Director General o Decano) y luego de esta aprobación pasar al Secretario General para que asigne un Abogado para que genere la carta de termino y sea enviada al proveedor, y cuando este firmado por ambas partes pasa a digitalización.

Los términos de contrato se realizan específicamente por estos 2 tipos:

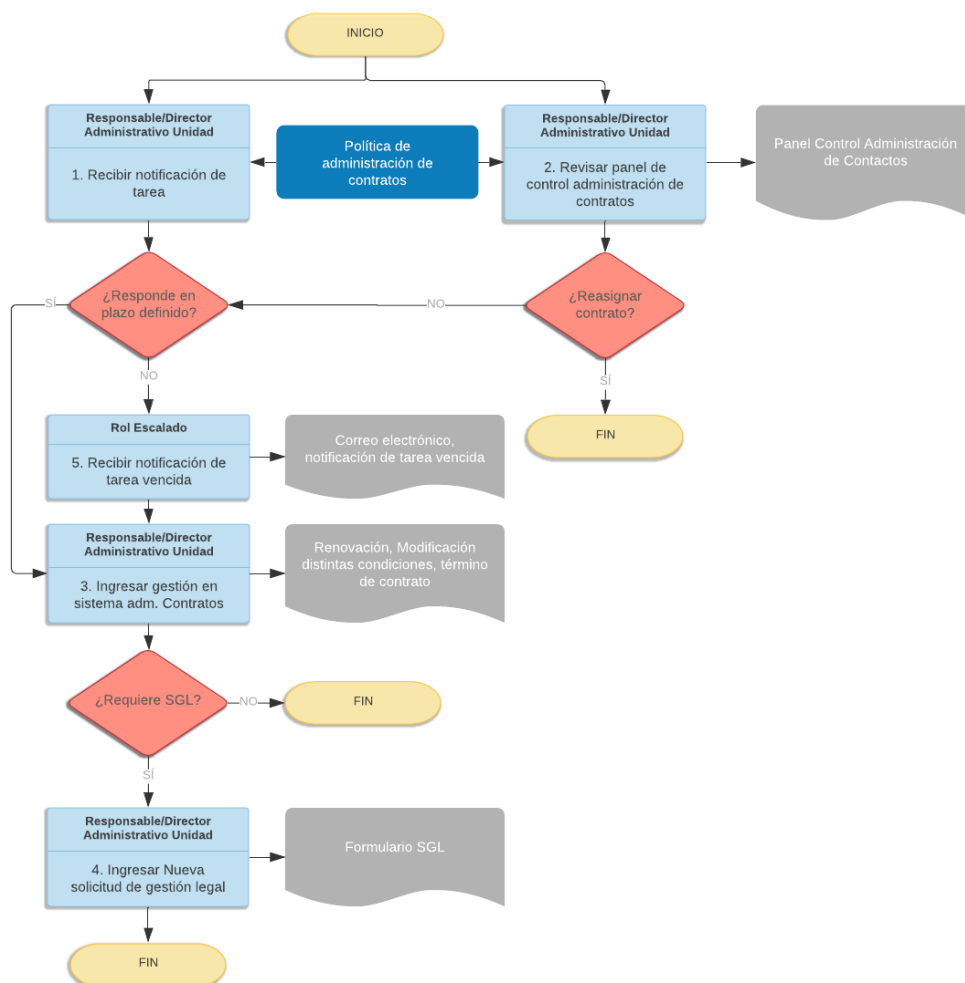
- **Contrato Renovación Automática:**
 - ✓ Carta de término:
Se debe solicitar mediante el flujo que se encuentra en el Diagrama N°3, Terminar Contrato.
- **Contrato Indefinido:**
 - ✓ Carta de Término:
 - ✓ Para este tipo de contrato el usuario puede hacer una carta de término cuando estime conveniente. Para esto la debe solicitar mediante el nuevo flujo de CM para cartas de término de contrato, ver Proceso Término de Contrato.

	PROCEDIMIENTO DE GESTIÓN LEGAL	Código	SAIC-UNAB-E-GOB-P03
		Fecha Emisión	22-09-2023
		Versión	3
		Página	12 de 13

5. Recibir notificaciones de tarea vencida

Responsable de cada contrato recibirá notificación de avisos o alertas vía mail recordando el vencimiento de una tarea vencida.

5.2.2 DIAGRAMA DE SUBPROCESO DE ADMINISTRACIÓN DE CONTRATOS



6. ELEMENTOS DE SALIDA

Nombre documento	Volumen
Contratos Firmados	1/contrato
Seguimiento de Contratos	1/contrato

7. INDICADORES DEL PROCESO

- ✓ Tiempo promedio de elaboración y firma de contrato.
- ✓ Porcentaje de contratos reasignados por año.

	PROCEDIMIENTO DE GESTIÓN LEGAL	Código	SAIC-UNAB-E-GOB-P03
		Fecha Emisión	22-09-2023
		Versión	3
		Página	13 de 13

8. REGISTROS

- Contratos y Convenios

9. PROTOCOLIZACIÓN

<p>Elaborado por:</p>  <p>Diego Baeza de la Hera Director de Procesos Vicerrectoría Económica</p>	<p>Revisado por:</p>  <p>Luis Aguilar Gallardo Director del SAIC Vicerrectoría de Aseguramiento de la Calidad</p>	<p>Autorizado por:</p>  <p>Carmen Gloria Jiménez Bucarey Vicerrectora de Aseguramiento de la Calidad</p>
--	--	---

10. CONTROL DE CAMBIOS

Versión	Fecha	Elaborado	Descripción del Cambio
1	20-08-2020	Carlos Rojas Pablo Beltrán Fernando Azofeifa	Documento Inicial
2	15-10-2021	Silvana Correa Fernando Azofeifa Diego Baeza	Priorización de registros
3	22-09-2023	Luis Aguilar Miguel Mora	Actualización SAIC 3.0 Priorización de registros